

## ご契約者の皆さまへ

損保ジャパンでは、職場やご自宅のパソコン・スマートフォンからインターネット上で24時間いつでも自動車保険のご継続手続きが可能です！ この機会に ぜひ団体扱自動車保険WEB更新サービス **Clickar**（クリッカー）をご利用ください。



### ★★お手続き前に★★

- ①ポップアップブロックの設定を「無効」にしてください。
- ②メール設定でドメイン指定（@sampo-japan.co.jp）してください。
- ③キーワード検索、または二次元コードの読み取りをしてください。

🔍 損保ジャパン マイページ

「損保ジャパン マイページ」でキーワード検索

スマートフォンでお手続きされる場合は、カメラで二次元コードを読み取ってください。



### お手続きフロー

#### マイページ部分

1. マイページログイン

2. マイページトップへご契約の選択

3. 自動車保険更新のご案内画面

#### 1. 事前確認

##### 契約内容確認

2. 契約基本情報の確認
3. 補償内容の確認
4. 契約詳細の確認
5. 決定プランの確認
6. お客さま情報・支払情報

#### Clickar更新サービス部分

7. 重要事項等確認

8. お申込み手続き

9. 手続き完了

1

## マイページログイン

マイページ登録済のメールアドレス、パスワードでログインします。ワンタイムパスワードを求められた場合はメールに届くワンタイムパスワードで認証してください。

2

## マイページトップへご契約の選択

証券番号や保険期間など表示内容から更新するご契約であることを確認し「更新のお手続き」ボタンをクリックしてください。

3

## 自動車保険更新のご案内

ご契約更新までの流れをご確認いただき「更新のお手続きへすすむ」ボタンをクリックしてください。

Clickar更新サービスの「事前確認」画面に遷移します。

### Clickar更新サービスお手続き手順（所要時間目安：約10分） 画面イメージはPC版です。

1

## 事前確認

個人情報の取扱いならびに勧誘方針等をご確認いただき「確認しました」をチェックしてください。活性化した「次へ」ボタンをクリックしてください。

2

## 契約内容確認 ①契約基本情報の確認

運転者の範囲（運転者の限定、年齢条件）についてご確認いただき、「確認しました」をチェックします。

ポップアップメッセージの「OK」をクリックします。

記名被保険者の免許証の色などをご確認いただき「上記の内容で間違いありません」をチェックして「次へ (②補償内容の確認へ)」ボタンをクリックします。

3

## 契約内容確認 ②補償内容の確認

お手続きをするプランを選択します。

「上記の内容で間違いありません」をチェックし、「次へ (③契約詳細の確認へ)」ボタンをクリックします。

## 4 契約内容確認 ③契約詳細の確認

③ 契約詳細の確認

●お車を運転される方、および、ご契約のお車について等の契約詳細情報を表示しています。内容に間違いや変更がないかご確認ください。

- (修正可能)の項目は修正可能です。修正する場合は、画面下部の「上記内容を修正する」ボタンを選択ください。
- (修正不可)以外の項目について変更がある場合は、取扱代理店または損保ジャパンまでご連絡ください。

－ 記名被保険者情報等

個人・法人区分 ☐ 個人

修正が必要な場合は、画面下部の「上記内容を修正する」ボタンより修正画面に進めます。

戻る (②補償内容の確認へ) 上記内容を修正する 次へ (④決定プランの確認へ)

次回免許更新年月など記名被保険者情報、車両情報の確認や最若年運転者情報の設定後、「上記の内容で間違いありません」をチェックし、「次へ（④決定プランの確認へ）」ボタンをクリックしてください。

## 5 契約内容確認 ④決定プランの確認

④ 決定プランの確認

●お客さまが選択されたご契約プランは以下のとおりです。内容に間違いがないかご確認ください

決定プラン：おすめ1 前年同等条件

－ 基本情報

保険期間 2029年05月01日 午後4時 から 2030年05月01日 午後4時（1年間）

	①または②の両方のご選択	③	④
① 上記以外の方	○	○	○

(注) ③の方であっても、④の方のどちらか一方の両方に該当する場合は、その方も含めて同等条件を適用します。

修正が必要な場合は、画面下部の「戻る」ボタンで該当の画面まで戻って修正してください。

戻る (③契約詳細の確認へ) 次へ (⑤お客さま情報・支払情報へ)

選択したプラン名が表示されます。

基本情報、決定したプランの内容をご確認いただき、「上記の内容で間違いありません」をチェックし、「次へ（⑤お客さま情報・支払情報へ）」ボタンをクリックします。

## 6 契約内容確認（お客さま情報・支払情報）

契約内容確認(お客さま情報・支払情報)

重要事項等説明

●お客さま（保険契約者）情報および、支払情報の詳細等を表示しています。内容に間違いや変更がないかご確認ください。

- (修正可能)の項目は修正可能です。修正する場合は、画面下部の「上記内容を修正する」ボタンを選択ください。
- (修正不可)以外の項目について変更がある場合は、取扱代理店または損保ジャパンまでご連絡ください。

－ お客さま情報・支払情報

お客さま（保険契約者）情報

契約者個人区分 ☐ 個人

修正が必要な場合は、画面下部の「上記内容を修正する」ボタンより修正画面に進めます。

戻る (④決定プランの確認へ) 上記内容を修正する 次へ (重要事項等確認へ)

お客さま住所、電話番号、団体名や支払方法等をご確認いただき、「上記の内容で間違いありません」をチェックし、「次へ（重要事項等確認へ）」ボタンをクリックします。

## 7 重要事項等確認

重要事項等確認

－ 重要事項等説明

●ご契約にあたって、「契約概要」「注意喚起情報」「その他重要事項」に同意いただく必要があります。以下の「重要事項等説明事項を開く」ボタンを押して内容をご確認ください。なお、重要事項等説明書は書面にて、本画面または当社公式ウェブサイトでの電磁的方法（PDFファイルのダウンロード）による提供となります。ご了承ください。

重要事項等説明事項を開く

重要事項等説明書の電磁的交付および重要事項等説明書に記述の内容についてすべて承諾のうえ、同意しました。

－ 告知事項

以下の項目は告知事項です。事実と異なる場合は、損保ジャパンにご契約を解除することがあります。解除する場合、保険金をお支払いできないことがありますので、内容に誤りがないかご確認ください。

車両保険のご契約タイプ 一般条件

確認しました

戻る (お客さま情報の確認へ) 次へ (お申し込み手続きへ)

「重要事項等説明事項を開く」ボタンをクリックし、別ウィンドウで開く重要事項等説明書のPDFページをご確認ください。

「重要事項等説明書の電磁的交付および重要事項等説明書に記述の内容についてすべて承諾のうえ、同意しました。」ボタンをチェックします。

告知事項、通知事項等をご確認後、「確認しました」をチェックして「次へ（お申し込み手続きへ）」ボタンをクリックします。

## 8 お申し込み手続き

お申し込み手続き

－ 次回満期時のご案内方法

お申し込みの方法 ☐ Webで確認する ☐ 書面を確認する

お申し込み手続き

●以下の内容を確認のうえ、当画面において保険契約を申し込みます。最後に「契約を申し込む」ボタンを押していただく、手続き完了となります。

以下の内容に同意し、契約を申し込みます。

- 個人情報の取扱い（重要事項等説明に記載の「個人情報の取扱いに関する事項」を確認し、ご契約書以外の方（被保険者等）より必要な同意を得たうえで、保険契約に関する個人情報の取扱いに同意します。）
- 「ドライブレコーダーによる事故発生時の過失等に関する特約」セットの場合は、「サービス利用規約について」に記載の利用規約
- コネクテッドカーとして「保険料算出に関する特約（運転特性反映型）」セットの場合は、「コネクテッドカー走行特性診断サービス」の利用規約
- 前契約以前の適用等級・保険事故の有無等および事故発生の際に発生する損害保険に関する事項について損害保険会社等の間で確認されること。
- お申し込みの内容がご意向に沿ったものであること。

契約を申し込む

次回満期時のご案内方法を選択します。

「契約を申し込む」ボタンをクリックします。

## 9 手続き完了

損保ジャパン

手続き完了

ご契約者 向田 繁さゆりさま

お申し込みありがとうございます。

お申し込みの手続きが完了いたしました。

お客さまの証券番号 A03092558L

補償内容は 2029年05月01日午後4時 から 2030年05月01日 午後4時（1年間）と表示されます。

注意

お申し込み内容に基づき、保険証券（保険契約確認証）は郵送されます。

ご契約いただいた内容はマイページ、またはお申し込み確認証に記載の専用サイトよりご確認ください。

※お申し込み確認証は郵送でお送りいたします。

※ご利用のブラウザによっては、「閉じる」「終了」ボタンをクリックした後に白い画面が表示されることがあります。その場合はブラウザの×ボタンで閉じてください。

マイページのご案内

ご契約いただいた内容は、マイページにてご確認ください。

マイページ利用開始のご案内は、お手続き完了通知のメール（ショートメッセージサービス）にて、マイページの登録方法をご案内します。

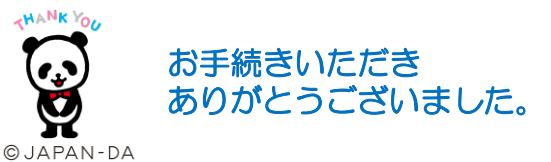
※「SMS」（ショートメッセージサービス）の送信を希望しませんがご契約された場合は、お手続き完了通知のメールは発信されません。

5120-52015(2020.10.23)

終了

お手続きが完了すると証券番号が表示されます。

マイページに登録されたメールアドレスへ更新手続きのお礼メールが送信されます。  
メール件名：【御礼】自動車保険のお手続きありがとうございました/損保ジャパン



⚠ お客さまの利用環境によっては「閉じる」「終了」ボタンを押すとウィンドウが閉じずに白い画面が残ってしまうことがあります。白い画面が表示された場合はウィンドウを閉じてください。

### 操作に関するお問い合わせ



ご継続の操作でお困りの場合は…  
右の二次元コードからAIチャットにご質問ください。



【お問い合わせ先】（取扱代理店）



遠州鉄道株式会社 保険業務部  
〒430-8655

浜松市中央区旭町12-1 遠鉄百貨店新館10階

（引受保険会社）



損害保険ジャパン株式会社

〒160-8338 東京都新宿区西新宿1-26-1  
＜公式ウェブサイト＞ <https://www.sompo-japan.co.jp/>



## ご契約者の皆さまへ

損保ジャパンでは、職場やご自宅のパソコン・スマートフォンからインターネット上で24時間いつでも自動車保険のご継続手続きが可能ですこの機会に ぜひ団体扱自動車保険WEB更新サービス **Clickar**（クリッカー）をご利用ください。



- ★★お手続き前に★★
- ①ポップアップブロック設定を「無効」にしてください。
  - ②メール設定でドメインを指定（@sampo-japan.co.jp）してください。
  - ③キーワード検索または二次元コードの読み取りをしてください。

損保ジャパン マイページ

「損保ジャパン マイページ」でキーワード検索

スマートフォンでお手続きされる場合は、カメラで二次元コードを読み取ってください。



### お手続きフロー

#### マイページ部分

1. マイページログイン
2. マイページトップへご契約の選択
3. 自動車保険更新のご案内画面

★ご注意★  
マイページ会員登録がお済みでない方は会員登録から始めてください。

#### 1. 事前確認


##### 契約内容確認

2. 契約基本情報の確認
3. 補償内容の確認
4. 契約詳細の確認
5. 決定プランの確認
6. お客様さま情報・支払情報

#### Clickar更新サービス部分

7. 重要事項等確認
8. お申込み手続き
9. 手続き完了

## 1 マイページログイン



## 2 マイページトップへご契約の選択





証券番号や保険期間など表示内容から更新するご契約であることを確認し「更新のお手続き」ボタンを押してください。

ご契約更新までの流れをご確認いただき「更新のお手続きへすすむ」ボタンを押してください。

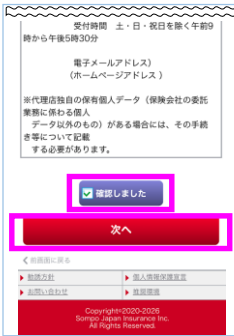
Clickar更新サービスの「事前確認」画面に遷移します。

## 3 自動車保険更新のご案内



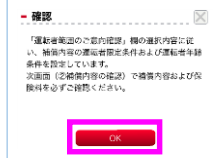
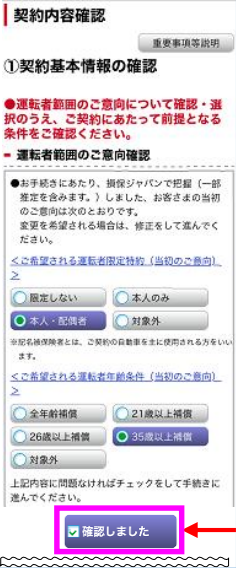
## Clickar更新サービスお手続き手順（所要時間目安：約10分） 画面イメージはスマホ版です。

## 1 事前確認



個人情報の取扱いならびに勧誘方針等をご確認いただき「確認しました」をチェックしてください。活性化した「次へ」ボタンを押してください。

## 2 契約内容確認 ①契約基本情報の確認



運転者の範囲（運転者の限定、年齢条件）についてご確認いただき、「確認しました」をチェックします。

ポップアップメッセージの「OK」を押します。

## 3 契約内容確認 ②補償内容の確認



お手続きをするプランを選択します。

「上記の内容で間違いありません」をチェックし、「次へ（③契約詳細の確認へ）」ボタンを押します。

## 5 契約内容確認 ④決定プランの確認

### ③ 契約詳細の確認

● お車を運転される方、および、ご契約のお車について等の契約詳細情報を表示しています。

内容に関連いや変更がないか確認ください。

● **修正項目** の項目は修正可能です。修正する場合は、画面下部の「上記内容を修正する」ボタンを選択ください。

● **修正項目** 以外の項目について変更がある場合は、取扱代理店または関係先へまでご連絡ください。

■ **記名被保険者情報等**

個人・法人  
区分

個人

契約者と記名  
被保険者が  
異なる場合の  
関係性

被保険者

● **契約内容**

保険期間	2028年09月01日 から 2029年09月01日
事故区分	3等級ダウン事故 0 件
事故区分	1等級ダウン事故 0 件
事故区分	等級上りおき事故 0 件

● **他の履歴内容**

会社名

☒ 上記の内容で間違いありません

修正が必要な場合は、画面下部の「上記内容を修正する」ボタンより修正画面に進めます。

次へ  
(4決定内容の確認へ)

戻る  
(2補償内容の確認へ)

次回免許更新年月など記名被保険者情報、車両情報の確認や最若年運転者情報の設定後、「上記の内容で間違いありません」をチェックし、「次へ（④決定プランの確認へ）」ボタンを押してください。

## 6 契約内容確認 (お客さま情報・支払情報)

# 契約内容確認(お客さま情報・支払情報)

重要事項等説明

●お客さま(保険契約者)情報および、支払情報の詳細等を表示しています。内容に間違いや変更がないかご確認ください。

●**修正可能**の項目は修正可能です。修正する場合は、画面下部の「上記内容を修正する」ボタンをクリックください。

●**修正不可**以外の項目について変更がある場合は、取扱代理店または損保ジャパンまでご連絡ください。

■お客さま情報・支払情報

○[設定](#)

お客さま（保険契約者）情報

第1回保険料

支払方法

領収日

領収証番号

☒ 上記の内容に間違いありません

修正が必要な場合は、画面下部の「上記内容を修正する」ボタンより修正画面に進めます。

お客さま住所、電話番号、団体名  
や支払方法等をご確認いただき、  
「上記の内容で間違いありませ  
ん」をチェックし、「次へ（重要  
事項等確認へ）」ボタンを押しま  
す。

## 7 重要事項等確認

**重要事項等確認**

**重要事項等説明**

●ご契約にあたって、「契約概要」「注意事項・特約」「その他重要事項」に同意いただく必要があります。

以下の「重要事項等説明事項を開く」ボタンを押して内容をご確認ください。

なお、重要事項等説明書は書面に代えて、本画面または当社公式ウェブサイトでの電磁的方法（PDFファイルのダウンロード）による提供となります。ご了承ください。

**重要事項等説明事項を開く**

重要事項等説明書の電磁的交付および重要事項等説明書に記載の内容及び同意するすべての確認のうえ、同意しました。

運転者の範囲
記名被保険者およびその配偶者に限定されています
運転者年齢条件
35歳以上補償
車両保険の契約タイプ
一般条件

**確認しました**

**次へ (お申込み手続きへ)**

戻る (お客さま情報確認へ)

「重要事項等説明事項を開く」ボタンを押し、別ウィンドウで開く重要事項等説明書のPDFページをご確認ください。

「重要事項等説明書の電磁的交付  
および・・・」ボタンをチェックし  
ます。

告知事項、通知事項等をご確認後、  
「確認しました」をチェックして  
「次へ（お申込み手続きへ）」ボ  
タンを押します。

## 8 お申し込み手続き

**お申込み手続き**

**次回満期時のご案内方法**

次回満期時のご案内方法を選択してください。

**次回満期時のご案内方法**

Webで確認する 書面で確認する

**お申込み手続き**


- 以下の内容を確認のうえ、当画面において保険契約を申し込みます。  
最後に「契約を申し込む」ボタンを押していただくと、手続き完了となります。
- お申込みの内容がご意向に沿ったものであること。

**契約を申し込む**

次回満期時のご案内方法を選択します。

「契約を申し込む」ボタンを押します。

9 手続き完了



損保ジャパン

閉じる

手続き完了

ご契約者 向日葵 さゆり さま

お申込みありがとうございました。

お申込み手続きが完了いたしました。

お客さまの証券番号

A03102786A

※詳細は契約内容確認はがきをご確認ください。

※ご利用のブラウザによっては、「閉じる」「終了」ボタンをクリックした場合に白い画面が残ることがあります。

その場合はブラウザのxボタンで閉じてください。

マイページのご案内

ご契約いただいた内容は、マイページにてご確認ください。

マイページ未登録のお客さまには、お手続き完了通知のSMS（ショートメッセージサービス）にて、マイページの登録方法をご案内します。

※「SMS（ショートメッセージサービス）の送信を希望しません」をご選択された場合は、お手続き完了通知のSMSは発信されません。

SJ23-51136

2023.9.4


終了

お手続きが完了すると証券番号が表示されます。

マイページに登録されたメールアドレスへ更新手続きのお礼メールが送信されます。  
メール件名：【御礼】自動車保険のお手続きありがとうございました/損保ジャパン



お手続きいただき  
ありがとうございました。

 お客さまの利用環境によっては「閉じる」「終了」ボタンを押すとウィンドウが閉じずに白い画面が残ってしまうことがあります。白い画面が表示された場合はウィンドウを閉じてください。

## 操作に関するお問い合わせ



ご継続の操作でお困りの場合は…  
右の二次元コードからAIチャットに  
ご質問ください。



【お問い合わせ先】（取扱代理店）



遠州鉄道株式会社 保険業務部  
〒430-8655

浜松市中央区旭町12-1 遠鉄百貨店新館10階

(引受保険会社)



損害保険ジャパン株式会社

〒160-8338 東京都新宿区西新宿1-26-1  
 <公式ウェブサイト> <https://www.sompo-japan.co.jp/>